

マイクロソフト アカウントの新規作成（改1）

1. ヤフーなどで「マイクロソフト アカウント」 → 検索

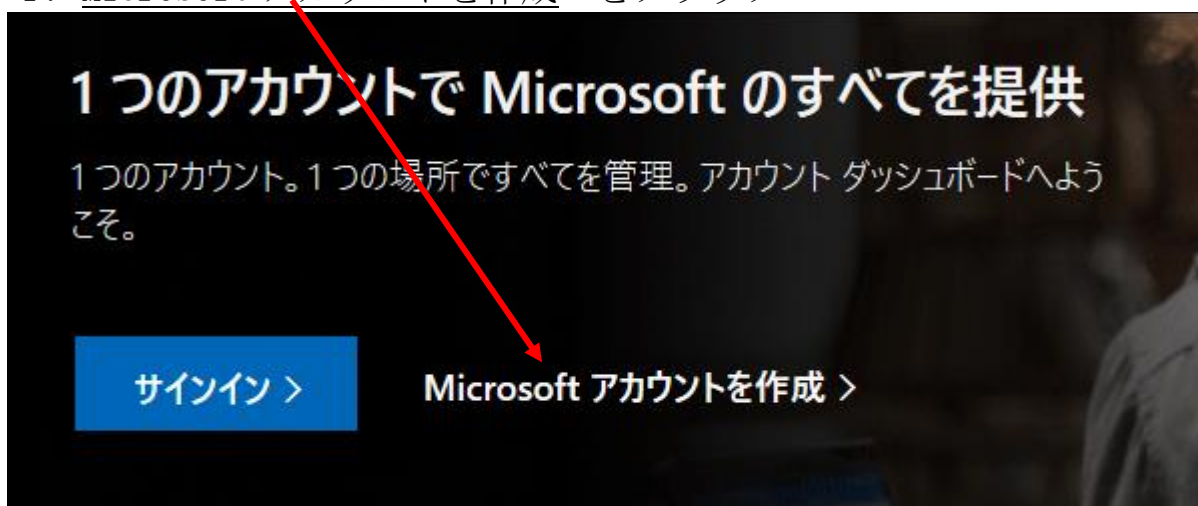


2. 次の画面から探す→「Microsoft アカウント サインインするか」をクリック



3. 欠番

4. Microsoft アカウントを作成 をクリック



5. 登録したい自分のメールアドレスを入力 → 次へ

Microsoft

アカウントの作成

hayashija2tlo@gmail.com

または、電話番号を使う

新しいメール アドレスを取得

次へ

6. パスワードを考えて入力 (確か6文字以上)・・・忘れないようにメモする → 次へ

Microsoft

← hayashija2tlo@gmail.com

パスワードの作成

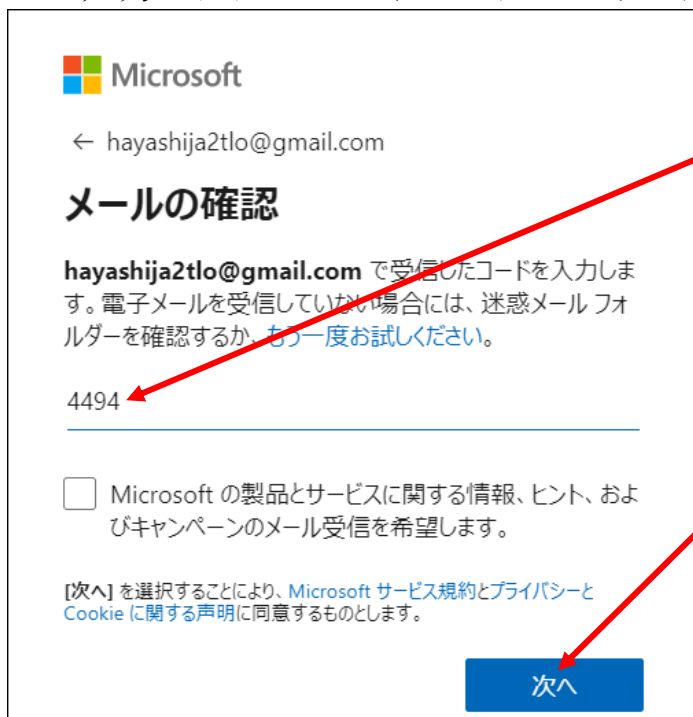
お客様のアカウントで使用するパスワードを入力します。

.....

☐ パスワードの表示

次へ

7. 入力したメールアドレスにコードが送られてくる → 入力 → 次へ



Microsoft

← hayashija2tlo@gmail.com

メールの確認

hayashija2tlo@gmail.com で受信したコードを入力します。電子メールを受信していない場合には、迷惑メールフォルダーを確認するか、[もう一度お試しください](#)。

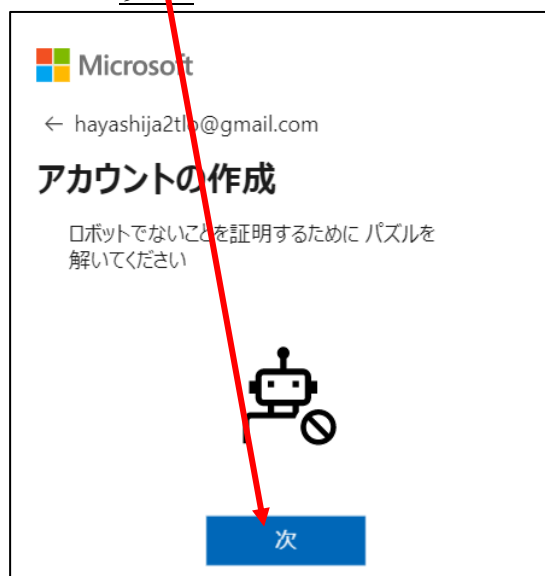
4494

☐ Microsoft の製品とサービスに関する情報、ヒント、およびキャンペーンのメール受信を希望します。

[次へ] を選択することにより、[Microsoft サービス規約とプライバシーと Cookie に関する声明](#) に同意するものとします。

次へ

8. 次へ



Microsoft

← hayashija2tlo@gmail.com

アカウントの作成

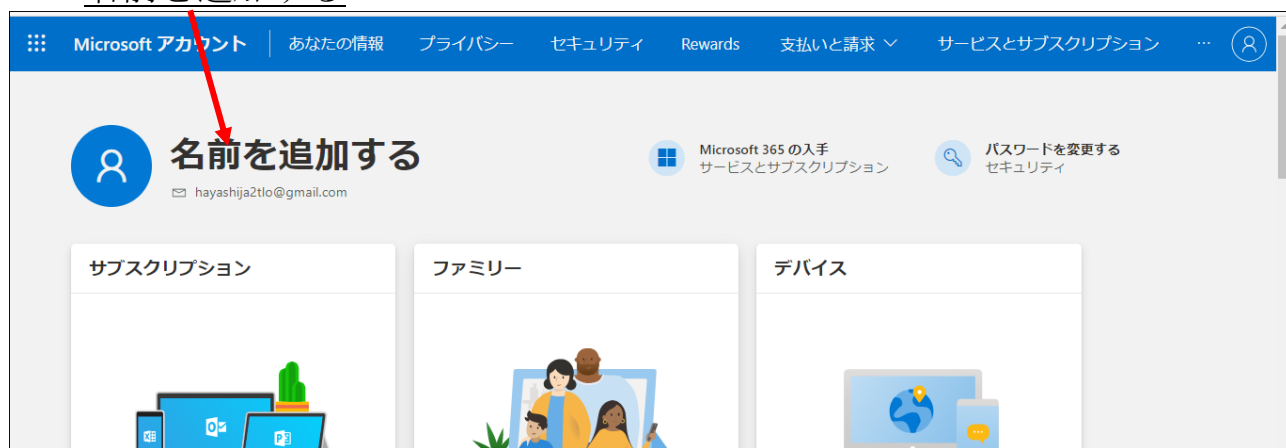
ロボットでないことを証明するために パズルを解いてください

次

9. 画像を正しい向きに回転させる → 完了



10. 名前を追加する



11. 名前の追加



1 2. 名前を入力 → ここの文字を 入力欄に入力する → 保存

プロフィール 連絡先情報

姓 林

名 久翁

新規 | 音声

XVS4L4LYK

表示されている文字を入力してください

保存 キャンセル フィードバック

1 3. 名前が表示 → アドレスも正しいこと

あなたの情報

パスワードレスに移行する
Microsoft Authenticator
詳細情報 >

パスワードを変更する
パスワードを強化する
変更 >

住所の管理
請求先および配送先情
管理 >

プロフィール 連絡先情報

林 久翁

名前の編集

hayashija2tlo@gmail.com

Microsoft にサインインする方法を管理

生年月日の追加

画像の追加

すべて完了です → 画面を閉じる

Microsoft アカウントに登録した
メールアドレス
パスワード
は、絶対忘れないよう、メモを残してください。

これを忘れて、大騒動という方が多いです。

以上